



НАЦИОНАЛЬНЫЙ
КЛИРИНГОВЫЙ
ЦЕНТР
ГРУППА МОСКОВСКАЯ БИРЖА

Департамент
Клиринга

Клиринговый терминал: примеры и инструкции

Запросы

1. Как зарегистрировать реквизиты Счета для возврата обеспечения?
 - [Запрос на регистрацию реквизитов Счета для возврата обеспечения](#)
 - [Запрос на установление соответствия Счета для возврата обеспечения Расчетному коду](#)
 - [Запрос на изменение реквизитов Счета для возврата обеспечения](#)
2. Как осуществить возврат обеспечения?
 - [Запрос на возврат обеспечения](#)
 - [Постоянное поручение на возврат обеспечения](#)
3. Как осуществить перевод обеспечения?
 - [Запрос на перевод обеспечения](#)
4. Как получить выписку по счету обеспечения?
 - [Запрос на выписку по счету обеспечения](#)
5. Как управлять доступом к ранним торгам?
 - [Запрос на ограничение времени начала заключения сделок на валютном рынке](#)
 - [Запрос на ограничение времени начала заключения сделок на срочном рынке](#)

Как зарегистрировать реквизиты счета для возврата обеспечения?



НАЦИОНАЛЬНЫЙ
КЛИРИНГОВЫЙ
ЦЕНТР
ГРУППА МОСКОВСКАЯ БИРЖА

Запрос на регистрацию реквизитов счета для возврата (1/4)

- 1. В главном меню выбрать **Справочники**
- 2. Затем **Реквизиты для возврата**
- 3. Нажать **Добавить реквизиты**

ПЕРЕВОДЫРАСЧЁТНЫЕ КОДЫСЧЕТА ОБЕСПЕЧЕНИЯДОКУМЕНТЫСПРАВОЧНИКИ

Реквизиты для возврата обеспеченияИдентификаторы фирмыБрокерские фирмы

Главная ▶ Реквизиты для возврата обеспечения

РЕКВИЗИТЫ ДЛЯ ВОЗВРАТА ОБЕСПЕЧЕНИЯ

+

Запросы в обработке

🔍

+

Поиск

быстрый поиск

🔍

Обновить

📄

📄

Добавить реквизиты

ID	СТАТУС	НАИМЕНОВАНИЕ	ВАЛЮТА	БАНК ПОЛУЧАТЕЛЯ	СЧЕТ	ПОЛУЧАТЕЛЬ
23397	🇺🇦	Клиентские	RUB	044525505	30411810600080000033	Печ Инвест 2020
БИК банка			044525505			
Корреспондентский счет			30105810345250000505			
Лицевой счет			30411810600080000033			
ИНН			7711056412			
Получатель			Печ Инвест 2020			
Назначение платежа			возврат клиентских ДС			

Запрос на регистрацию реквизитов счета для возврата в рублях (2/4)

1. Выберите **Валюту**
2. Задайте **Наименование**
3. Заполните **Реквизиты счета для возврата**
4. Клиент – необязательное поле
5. Назначение платежа – необязательное поле
6. Нажать кнопку **Подписать и сохранить**

Внимание: реквизиты регистрируются **без привязки к Расчетному коду**. Для осуществления возврата обеспечения необходимо **привязать реквизиты к Расчетному коду**. Для установления такого соответствия используйте *Запрос на установление соответствия Счета для возврата обеспечения Расчетному коду* (см. слайд 8)

The screenshot shows a web interface for registering account details for a refund. The form is titled 'ЗАПРОС НА РЕГИСТРАЦИЮ РЕКВИЗИТОВ СЧЕТА ДЛЯ ВОЗВРАТА ОБЕСПЕЧЕНИЯ'. It includes several sections with input fields and buttons, annotated with red numbers 1 through 6:

- 1.** Points to the 'Валюта' (Currency) dropdown menu, which is currently set to 'RUB Российские рубли'.
- 2.** Points to the 'Наименование' (Name) input field for the account.
- 3.** A bracket groups the 'Банк получателя' (Beneficiary Bank) section, which includes fields for 'БИК' (BIC), 'Наименование' (Name), 'Корр. счет' (Correspondent account), 'Получатель' (Beneficiary), 'ИНН' (Tax ID), 'КПП' (Tax Code), and 'Лицевой счет' (Face account).
- 4.** Points to the 'Клиент' (Client) section, which has 'Да' (Yes) and 'Нет' (No) buttons.
- 5.** Points to the 'Назначение платежа' (Payment purpose) input field.
- 6.** Points to the 'Подписать и отправить' (Sign and send) button at the bottom right.

At the top of the interface, there are tabs: 'ПЕРЕВОДЫ', 'РАСЧЁТНЫЕ КОДЫ', 'СЧЕТА ОБЕСПЕЧЕНИЯ', 'ДОКУМЕНТЫ', and 'СПРАВОЧНИКИ'. Below these are sub-tabs: 'Реквизиты для возврата обеспечения' (selected), 'Идентификаторы фирмы', and 'Брокерские фирмы'.

Запрос на регистрацию реквизитов счета для возврата в ин. валюте (3/4)

1. Выберите **Валюту**
2. Задайте **Наименование**
3. Заполните блок **Бенефициар (поле 58)**
4. При необходимости выберите **Да** и заполните блок **Банк бенефициара (поле 57)**
5. При необходимости выберите **Да** и заполните блок **Банк-посредник**
6. При необходимости выберите **Да** и заполните блок **Клиент бенефициара**
7. Назначение платежа – необязательное поле
8. Нажать кнопку **Подписать и сохранить**

Внимание: реквизиты регистрируются **без привязки к Расчетному коду**.

Для осуществления возврата обеспечения необходимо **привязать реквизиты к Расчетному коду**.

Для установления такого соответствия используйте *Запрос на установление соответствия Счета для возврата обеспечения Расчетному коду* (см. слайд 8)

ЗАПРОС НА РЕГИСТРАЦИЮ РЕКВИЗИТОВ СЧЕТА ДЛЯ ВОЗВРАТА ОБЕСПЕЧЕНИЯ

Валюта	EUR Евро	1.	
Наименование	Euro	2.	
Бенефициар	BIC BCSBRU55 Счет /123456789111	Название/адрес BCS BANK BLD. 1 PROSPEKT MIRA 69 MOSCOW	3.
Банк бенефициара	Да Нет	Название/адрес COMMERZBANK AG KAISERSTRASSE 16 FRANKFURT AM MAIN	4.
Банк-посредник	Да Нет	5.	
Клиент бенефициара	Да Нет	6.	
Назначение платежа		7.	
		8.	

Запрос на регистрацию реквизитов счета для возврата (4/4)

Для **просмотра** зарегистрированных реквизитов:

- 1. В главном меню выбрать **Справочники**
- 2. Затем **Реквизиты для возврата обеспечения**

ПЕРЕВОДЫРАСЧЁТНЫЕ КОДЫСЧЕТА ОБЕСПЕЧЕНИЯДОКУМЕНТЫСПРАВОЧНИКИ

Реквизиты для возврата обеспеченияИдентификаторы фирмыБрокерские фирмы

Главная ▶ Реквизиты для возврата обеспечения

РЕКВИЗИТЫ ДЛЯ ВОЗВРАТА ОБЕСПЕЧЕНИЯ

Запросы в обработке

Поиск

быстрый поиск

Обновить

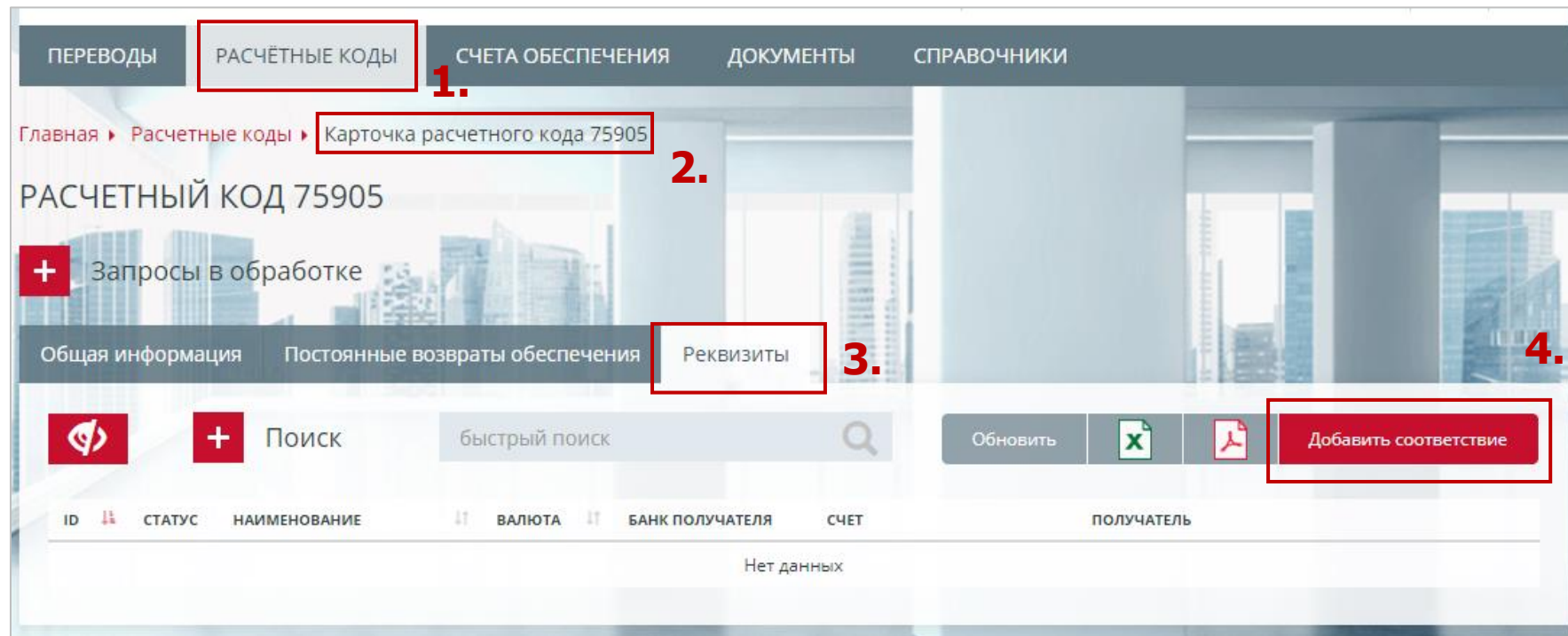
Добавить реквизиты

ID	СТАТУС	НАИМЕНОВАНИЕ	ВАЛЮТА	БАНК ПОЛУЧАТЕЛЯ	СЧЕТ	ПОЛУЧАТЕЛЬ
23397		Клиентские	RUB	044525505	30411810600080000033	Печ Инвест 2020
<div>БИК банка044525505 Корреспондентский счет30105810345250000505 Лицевой счет30411810600080000033 ИНН7711056412 ПолучательПеч Инвест 2020 Назначение платежавозврат клиентских ДС</div>						
23416		USD	USD	MICURUMM	/30411840100018000339	MICURUMM
<div>BIC банка бенефициараMICURUMM Банк бенефициараNATIONAL SETTLEMENT DEPOSITORY SPARTAKOVSKAYA ST. 12 MOSCOW BIC бенефициараMICURUMM Счет бенефициара/30411840100018000339 БенефициарNATIONAL SETTLEMENT DEPOSITORY SPARTAKOVSKAYA ST. 12 MOSCOW Назначение платежа//Proprietary</div>						

Внимание: красный флажок в поле «Статус» в списке реквизитов означает, что реквизиты были зарегистрированы, но не утверждены. Такие реквизиты можно привязать к Расчетному коду, однако осуществлять по ним возвраты **невозможно**.

Запрос на установление соответствия Счета для возврата обеспечения Расчетному коду (1/2)

1. В главном меню выбрать **Расчетные коды**
2. Затем выбрать **Расчетный код**, которому необходимо установить соответствие с реквизитами Счета для возврата
3. В карточке выбранного Расчетного кода перейти во вкладку **Реквизиты**
4. Нажать **Добавить соответствие**



Запрос на установление соответствия Счета для возврата обеспечения Расчетному коду (2/2)

1. Задать **Валюту**
2. Затем выбрать из выпадающего списка **Счет для возврата**
3. Нажать **Подписать и отправить**

ПЕРЕВОДЫ РАСЧЁТНЫЕ КОДЫ СЧЕТА ОБЕСПЕЧЕНИЯ ДОКУМЕНТЫ СПРАВОЧНИКИ

Главная ▶ Расчетные коды ▶ Карточка расчетного кода 75905 ▶ Запрос на установление соответствия Счета для возврата обеспечения Расчетному коду

УСТАНОВЛЕНИЕ СООТВЕТСТВИЯ СЧЕТА ДЛЯ ВОЗВРАТА ОБЕСПЕЧЕНИЯ РАСЧЕТНОМУ КОДУ

Расчетный код 75905 Клиентский/Стандартный Валюта Выберите валюту

Счет для возврата обеспечения

Название счета для возврата обеспечения

Отказ от операции Подписать и отправить

Внимание: в поле «Счет для возврата обеспечения» доступны только те реквизиты, которые были **зарегистрированы ранее**, а также соответствуют выбранной валюте.
Поле «Название счета для возврата обеспечения» заполняется автоматически.

Запрос на изменение реквизитов Счета для возврата обеспечения

1. В главном меню выбрать **Справочники**
2. Затем **Реквизиты для возврата обеспечения**
3. Нажать на **значок карандаша**
4. В открывшейся форме **Запроса на изменение реквизитов Счета для возврата обеспечения** изменить необходимые поля
5. Нажать **Подписать и отправить**

Внимание: данный запрос можно использовать при необходимости **изменения Наименования** реквизитов, чтобы дать реквизитам более удобное, «говорящее» наименование.

1.

2.

3.

4.

5.

Как осуществить возврат обеспечения?

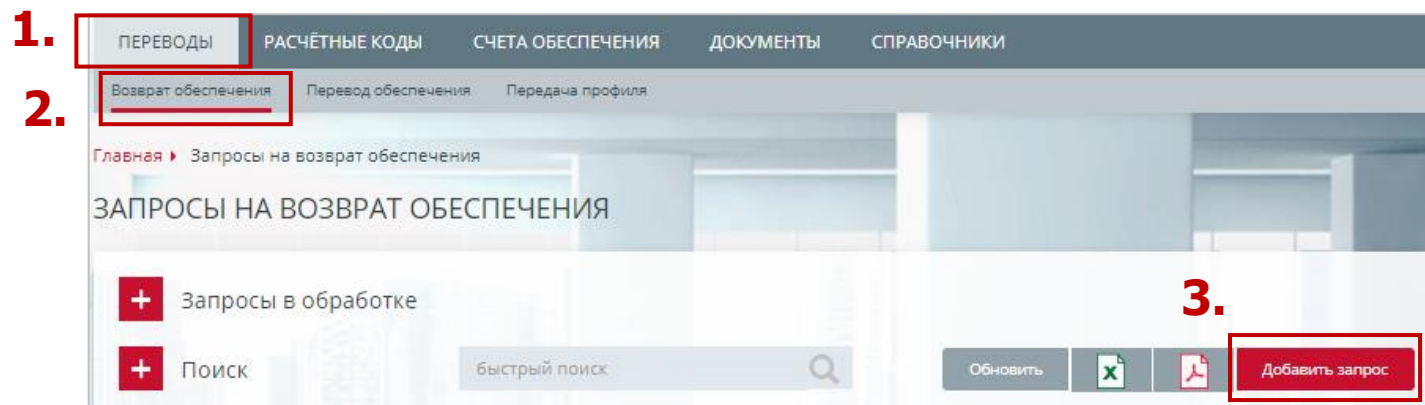


НАЦИОНАЛЬНЫЙ
КЛИРИНГОВЫЙ
ЦЕНТР
ГРУППА МОСКОВСКАЯ БИРЖА

Запрос на возврат обеспечения

1. В главном меню выбрать **Переводы**
2. Затем **Возврат обеспечения**
3. Нажать **Добавить запрос**
4. В открывшейся форме **Запроса на возврат обеспечения** заполнить все поля
5. Нажать **Подписать и отправить**

Внимание: в выпадающем списке, в поле «Счет для возврата обеспечения», доступны только те реквизиты, которые привязаны к Расчетному коду, указанному в поле «Расчетный код». При осуществлении возврата обеспечения со срочного рынка **необходимо** указать регистры.



ПЕРЕВОДЫ РАСЧЁТНЫЕ КОДЫ СЧЕТА ОБЕСПЕЧЕНИЯ ДОКУМЕНТЫ СПРАВОЧНИКИ

Возврат обеспечения Перевод обеспечения Передача профиля

Главная ▶ Запросы на возврат обеспечения ▶ Запрос на возврат обеспечения

ЗАПРОС НА ВОЗВРАТ ОБЕСПЕЧЕНИЯ

Рынок Выберите рынок Расчетный код Выберите Расчетный код

Валюта Выберите валюту Способ исполнения сумма

4. Счет для возврата обеспечения

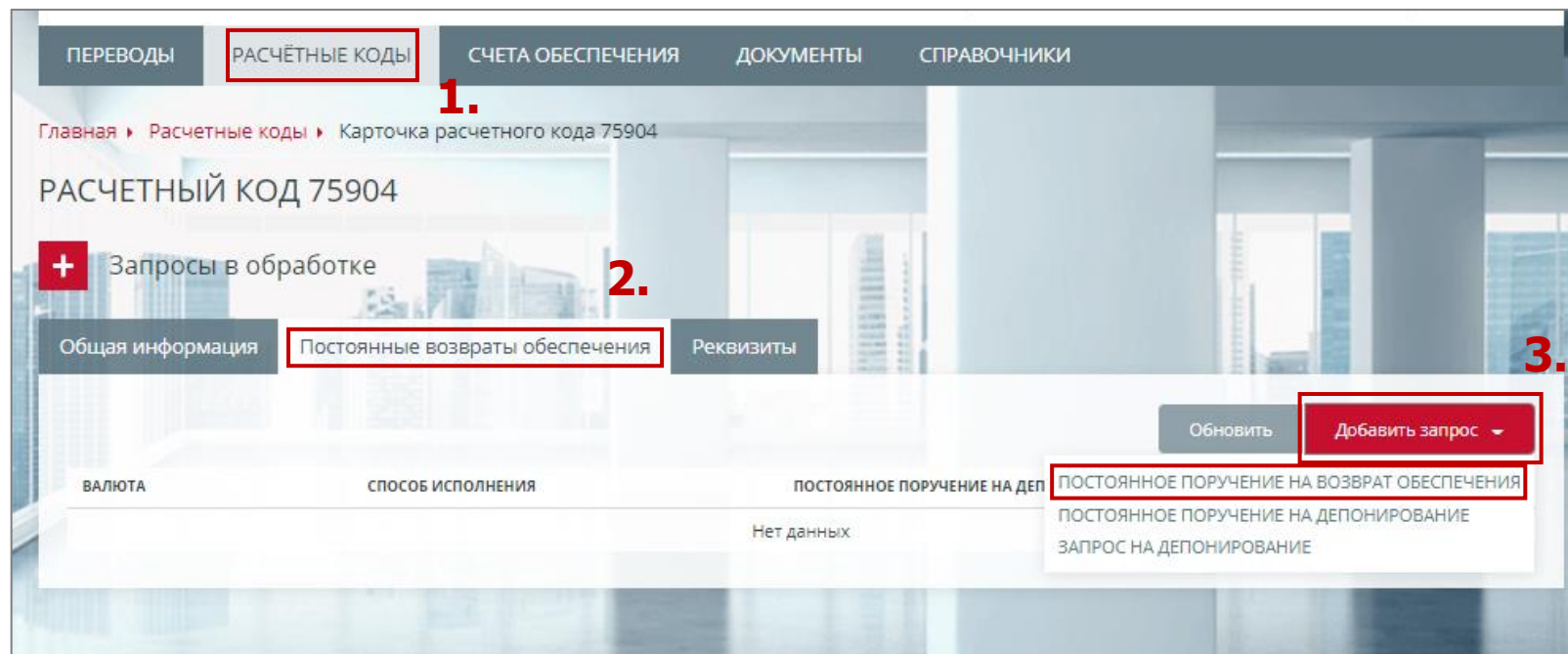
Сумма 0

5. **Подписать и отправить**

Отказ от операции

Постоянное поручение на возврат обеспечения (1/2)

1. Зайти в карточку Расчетного кода (для этого выберите необходимый Расчетный код во вкладке **Расчетные коды** главного меню)
2. Выбираем вкладку **Постоянные возвраты обеспечения**
3. Нажать **Добавить запрос**, выбрать Постоянное поручение на возврат обеспечения



Постоянное поручение на возврат обеспечения (2/2)

4. В открывшейся форме запроса заполнить все необходимые поля
5. Нажать **Подписать и отправить**
6. Установленное поручение отобразится во вкладке «Постоянные возвраты обеспечения» в карточке Расчетного кода

ЗАПРОС НА ПОСТОЯННОЕ ПОРУЧЕНИЕ НА ВОЗВРАТ ОБЕСПЕЧЕНИЯ

Расчетный код: 75904 Клиентский/Стандартный

Рынок: Срочный КР

Валюта: Выберите валюту Дата начала: 18.09.2020 Способ исполнения: Выберите значение

Счет для возврата обеспечения

Отказ от операции Подписать и отправить

4.

5.

Общая информация Постоянные возвраты обеспечения Реквизиты

Обновить Добавить запрос

ВАЛЮТА	СПОСОБ ИСПОЛНЕНИЯ	ПОСТОЯННОЕ ПОРУЧЕНИЕ НА ДЕПОНИРОВАНИЕ	ЗАПРОС НА ДЕПОНИРОВАНИЕ
RUB Российские рубли	нетто-требование по сделкам ✖		

6.

Внимание: при осуществлении возврата обеспечения со срочного рынка **необходимо** указать регистры (поле «КР»).

Как осуществить перевод обеспечения?



НАЦИОНАЛЬНЫЙ
КЛИРИНГОВЫЙ
ЦЕНТР
ГРУППА МОСКОВСКАЯ БИРЖА

Запрос на перевод обеспечения

1. В главном меню выбрать **Переводы**
2. Затем **Перевод обеспечения**
3. Нажать **Добавить запрос**
4. В открывшейся форме **Запроса на возврат обеспечения** заполнить все поля
5. Нажать **Подписать и отправить**

Внимание: при осуществлении перевода с / на срочный рынок **необходимо** указать клиринговые регистры списания / зачисления.

1.

ПЕРЕВОДЫ РАСЧЁТНЫЕ КОДЫ СЧЕТА ОБЕСПЕЧЕНИЯ ДОКУМЕНТЫ СПРАВОЧНИКИ

Возврат обеспечения Перевод обеспечения Передача профиля

2.

Главная » Запросы на перевод обеспечения

ЗАПРОСЫ НА ПЕРЕВОД ОБЕСПЕЧЕНИЯ

+ Запросы в обработке

+ Поиск быстрый поиск Обновить

3.

Добавить запрос

ПЕРЕВОДЫ РАСЧЁТНЫЕ КОДЫ СЧЕТА ОБЕСПЕЧЕНИЯ ДОКУМЕНТЫ СПРАВОЧНИКИ

Возврат обеспечения Перевод обеспечения Передача профиля

Главная » Запросы на перевод обеспечения » Запрос на перевод обеспечения

ЗАПРОС НА ПЕРЕВОД ОБЕСПЕЧЕНИЯ

4.

Валюта	RUB Российские рубли	Зачисление	
Списание		Рынок	Выберите рынок
Рынок	Выберите рынок	Расчетный код	Выберите РК
Расчетный код	Выберите РК	Сумма	0.00

5.

Отказ от операции Подписать и отправить

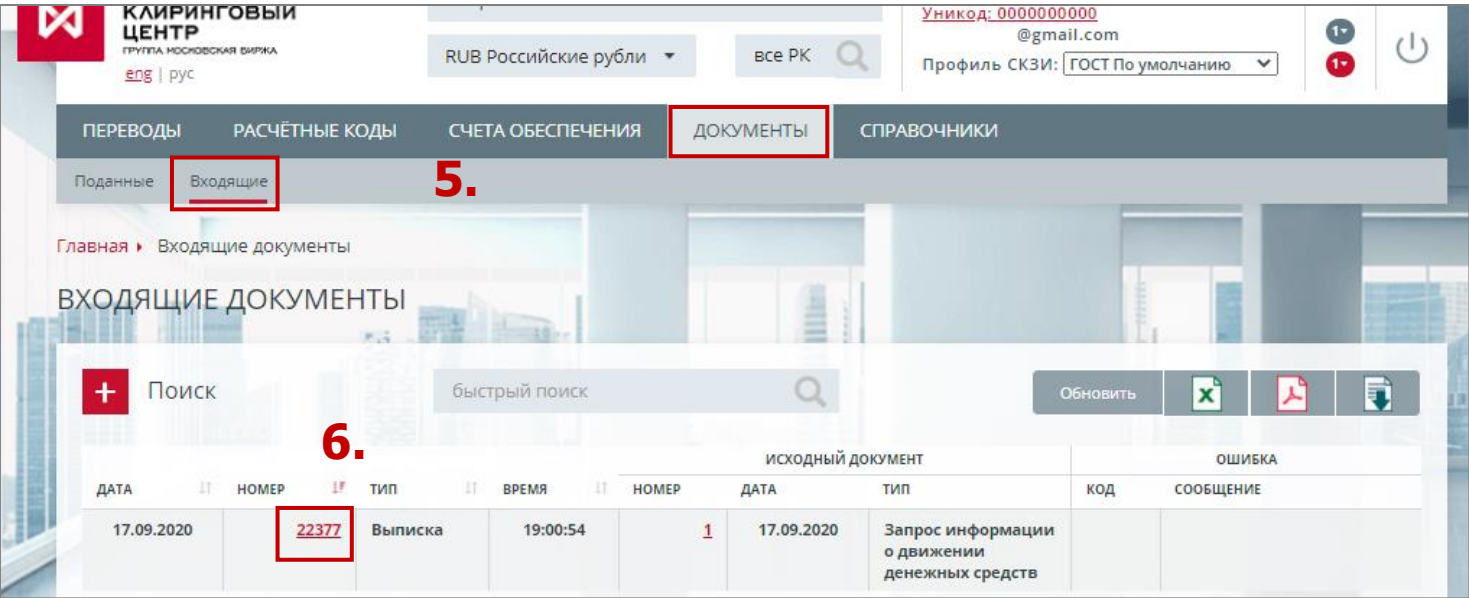
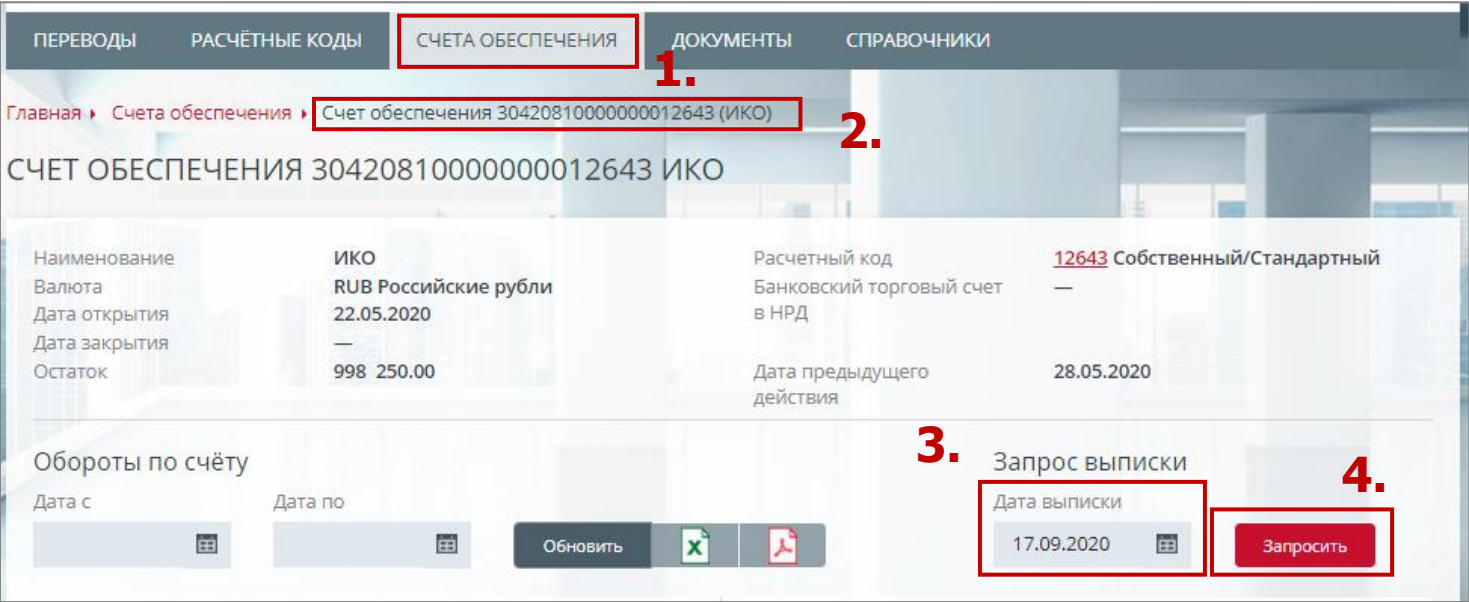
Как получить выписку по счету обеспечения?



НАЦИОНАЛЬНЫЙ
КЛИРИНГОВЫЙ
ЦЕНТР
ГРУППА МОСКОВСКАЯ БИРЖА

Запрос выписки по счету обеспечения (1/3)

- 1. В главном меню выбрать **Счета обеспечения**
- 2. Затем из списка Счетов обеспечения выбрать тот, по которому необходимо получить выписку
- 3. Выбрать дату, за которую необходимо получить выписку (поле «**Дата выписки**»)
- 4. Нажать **Запросить**
- 5. Выписка по счету будет доступна на странице **Входящие документы**
- 6. Нажать на номер документа



Запрос выписки по счету обеспечения (2/3)

Пример выписки

Выписку можно **распечатать** и/или **сохранить** в формате pdf

Главная ▶ Входящие документы ▶ Выписка

ВЫПИСКА

Распечатать Закрыть форму

ОТЧЕТ О ДВИЖЕНИИ ДЕНЕЖНЫХ СРЕДСТВ
за 20.04.2020

Наименование Участника клиринга: Печерская2
Идентификатор Участника клиринга: 9070500000
Расчетный код: 12041

30420810631000012041
ФР, - индивидуальное обеспечение

Код валюты: RUB

Вид операции	Тип	Номер документа	Счет - корреспондент			Комментарии	Дебет	Кредит
			БИК / ВИС	Лицевой счет	Наименование плательщика / Получателя / Корреспондирующего счета			
						Входящий остаток		999,806.98
812		27179863954	044525505	30411810000127000033	Печ2	собственные средстваВозврат денежных средств со сч. инд. кл. обеспеч. в соотв. с Прав. кл. РК 12041. НДС не облагается.	2,004.01	
812		27179863955	044525505	30411810000127000033	Печ2	собственные средстваВозврат денежных средств со сч. инд. кл. обеспеч. в соотв. с Прав. кл. РК 12041. НДС не облагается.	2,004.03	
813		27179863956		30426810130010000001	клиринг по денежным переводам	Перевод денежных средств между расчетными кодами	2,004.05	
						Итого	6,012.09	0.00
						Исходящий остаток		993,794.89

Запрос выписки по счету обеспечения (3/3)

- 1. Для выгрузки выписок в главном меню выбираем **Входящие Документы**
- 2. Затем раскрыть **Фильтр** и задать необходимые параметры (в поле «**Тип**» выбрать «**Выписка**»)
- 3. Нажать **Применить**
- 4. После того как необходимые выписки отразятся в таблице, нажать **Сохранить на диск**
Выписки сохраняются в формате **xml**

Главная > Входящие документы 1.

ВХОДЯЩИЕ ДОКУМЕНТЫ

Поиск 2.

быстрый поиск

Обновить

Номер вход. документа

Номер исх. документа

Дата вход. документа, с 23.09.2020

Дата вход. документа, по 23.09.2020

Тип Все

Применить 3. Очистить

ВХОДЯЩИЕ ДОКУМЕНТЫ 4.

Поиск

быстрый поиск

Обновить

Номер вход. документа

Номер исх. документа

Дата вход. документа, с 01.05.2020

Дата вход. документа, по 23.09.2020

Тип Выписка

Применить Очистить

					исходный документ			ошибка	
дата	номер	тип	время		номер	дата	тип	код	сообщение
21.09.2020	22400	Выписка	17:50:13	1	21.09.2020	Запрос информации о движении денежных средств			
17.09.2020	22377	Выписка	19:00:54	1	17.09.2020	Запрос информации о движении денежных средств			

Как управлять доступом к ранним торгам?



НАЦИОНАЛЬНЫЙ
КЛИРИНГОВЫЙ
ЦЕНТР
ГРУППА МОСКОВСКАЯ БИРЖА

Запрос на ограничение времени начала заключения сделок на валютном рынке (1/2)

1. В главном меню выбрать **Расчетные коды**
2. Затем нажать на выбранный **Расчетный код** и зайти в **Карточку расчетного кода**
3. В поле **Утренние торги** нажать текущий статус **Допущен/ Не допущен**
4. Откроется форма **Запрос на ограничение времени начала заключения сделок**
5. В форме запроса установить статус допуска к утренним торгам: **Допущен/ Не допущен**
6. Нажать **Подписать и отправить**

1. ПЕРЕВОДЫ РАСЧЕТНЫЕ КОДЫ СЧЕТА ОБЕСПЕЧЕНИЯ ДОКУМЕНТЫ СПРАВОЧНИКИ

2. Главная ▶ Расчетные коды ▶ Карточка расчетного кода 12048

РАСЧЕТНЫЙ КОД 12048

+ Запросы в обработке

Общая информация Постоянные возвраты обеспечения Реквизиты

Тип Клиентский
Вид Стандартный
Статус Активен

НАИМЕНОВАНИЕ РЫНКА	ИДЕНТИФИКАТОР	УТРЕННИЕ ТОРГИ
Валютный	MB9070200000	Не допущен

3.

ТЕКУЩИЙ РЕЖИМ РАНИХ РАСЧЕТОВ	Ранние расчеты, 18:00	
СТАНДАРТНЫЙ РЕЖИМ РАНИХ РАСЧЕТОВ	Ранние расчеты, 18:00	
ТЕКУЩИЙ РЕЖИМ РАННЕГО ЗАВЕРШЕНИЯ ТОРГОВ	Не установлен	
СТАНДАРТНЫЙ РЕЖИМ РАННЕГО ЗАВЕРШЕНИЯ ТОРГОВ	Не установлен	
ЗАПРЕТ НЕОБЕСПЕЧЕННЫХ ПОКУПОК	Нет	
ЕДИНЫЙ СЧЕТ В НРД	Нет	

Главная ▶ Расчетные коды ▶ Карточка расчетного кода 12048 ▶ Запрос на ограничение времени начала заключения сделок

4. ЗАПРОС НА ОГРАНИЧЕНИЕ ВРЕМЕНИ НАЧАЛА ЗАКЛЮЧЕНИЯ СДЕЛОК

Расчетный код 12048 Клиентский/Стандартный

Рынок Валютный

Утренние торги Не допущен

5. **6.**

Отказ от операции Подписать и отправить

Запрос на ограничение времени начала заключения сделок на срочном рынке (1/2)

1. В главном меню выбрать **Справочники** затем **Брокерские фирмы**
2. Затем нажать на выбранную **Брокерскую фирму** и зайти в **Карточку Брокерской фирмы**
3. В поле **Утренние торги** нажать галочку возле текущего статуса **Допущен/ Не допущен**
4. Откроется форма **Запрос на ограничение времени начала заключения сделок**
5. В форме запроса установить статус допуска к утренним торгам: **Допущен/ Не допущен**
6. Нажать **Подписать и отправить**

1. ПЕРЕВОДЫ РАСЧЁТНЫЕ КОДЫ СЧЕТА ОБЕСПЕЧЕНИЯ ДОКУМЕНТЫ СПРАВОЧНИКИ

2. Реквизиты для возврата обеспечения Торговые идентификаторы **Брокерские фирмы**

3. Главная ▶ Брокерские фирмы ▶ Карточка Брокерская фирма

БРОКЕРСКАЯ ФИРМА

Основная информация	Разделы клирингового регистра		
Код	SJ10	Раздел клирингового регистра, предназначенный для взимания комиссии за формирование отчетов	—
Тип	Клиентская Брокерская фирма		
Статус	Активен		
Расчетный код	75824 Клиентский/Стандартный	Торгово-клиринговый счет (ТКС), зарегистрированный в ASTS Фондового рынка, предназначенный для исполнения поставочных фьючерсных контрактов на акции и облигации, заключенных по Разделам клиринговых регистров, открытым в рамках Брокерской фирмы	—
Единый пул	Нет		
Утренние торги	3. Допущен		
Юридическое лицо	SJ10 Клиентская		
Идентификационные данные	6445365768		
Доверенный владелец счетов	—		

4. ЗАПРОС НА ОГРАНИЧЕНИЕ ВРЕМЕНИ НАЧАЛА ЗАКЛЮЧЕНИЯ СДЕЛОК

Код	SJ10
Утренние торги	Не допущен

5. 6.

Отказ от операции Подписать и отправить

Запрос на ограничение времени начала заключения сделок на срочном рынке (2/2)

- 1. В главном меню выбрать **Справочники** затем **Брокерские фирмы**
- 2. Затем поставить галочку в пункте **Включить режим групповых операций**
- 3. Галочкой отметить необходимые **Коды Брокерской фирмы**
- 4. Нажать **Операции** выбрать **Запрос на ограничение времени начала заключения сделок**
- 5. В форме запроса установить статус допуска к утренним торгам: **Допущен/ Не допущен**
- 6. Нажать **Подписать и отправить**

1.

ПЕРЕВОДЫ

РАСЧЁТНЫЕ КОДЫ

СЧЕТА ОБЕСПЕЧЕНИЯ

ДОКУМЕНТЫ

СПРАВОЧНИКИ

Реквизиты для возврата обеспечения

Торговые идентификаторы

Брокерские фирмы

2.

БРОКЕРСКИЕ ФИРМЫ

+

Запросы в обработке

+

Поиск

быстрый поиск

Обновить

Выгрузить

Операции

4.

ЗАПРОС НА ОГРАНИЧЕНИЕ ВРЕМЕНИ НАЧАЛА ЗАКЛЮЧЕНИЯ СДЕЛОК

☒ Включить режим групповых операций

Выбрано: SJ03 SJ04

код брокерской фирмы	ПК	тип	наименование юридического лица – клиента участника клиринга	утренние торги	статус
<input type="checkbox"/> SJ05	12360	Собственная Брокерская фирма	SJ05 Собственная	✓	активен
<input type="checkbox"/> SJ01	12034	Собственная Брокерская фирма	SJ01 собственная	✓	активен
<input checked="" type="checkbox"/> SJ03	12360	Собственная Брокерская фирма	SJ03 собственная	✓	активен
<input checked="" type="checkbox"/> SJ04	12360	Собственная Брокерская фирма	SJ04 собственная	✓	активен

3.

ЗАПРОС НА ОГРАНИЧЕНИЕ ВРЕМЕНИ НАЧАЛА ЗАКЛЮЧЕНИЯ СДЕЛОК

Выбрано: SJ03 SJ04

Утренние торги

Не допущен

5.

Отказ от операции

Подписать и отправить

6.

КОНТАКТЫ



По вопросам:

- подключения к Клиринговому терминалу
- изменения роли существующих пользователей
- создания новых пользователей
- задания ограничений по Расчетным кодам и др:

к Персональному менеджеру

тел. +7 (495) 363-32-32



По вопросам:

- тестирования Клирингового терминала
- по общим вопросам работы в Клиринговом терминале:

в Службу поддержки Московской биржи

тел. +7 (495) 363-32-32

e-mail: help@moex.com



По вопросам развития и доработок Клирингового терминала:

в Управление продвижения клиринговых услуг

тел. +7 (495) 363-32-32

e-mail: ps@moex.com